

FRIZADOR DE PNEUS FRISA 110/220V COM OU SEM BOTÃO

O mais revolucionário frizador de borracha do mercado, **leve, prático, forte e resistente**. Embalado em uma bolsa para maior segurança e praticidade no transporte.

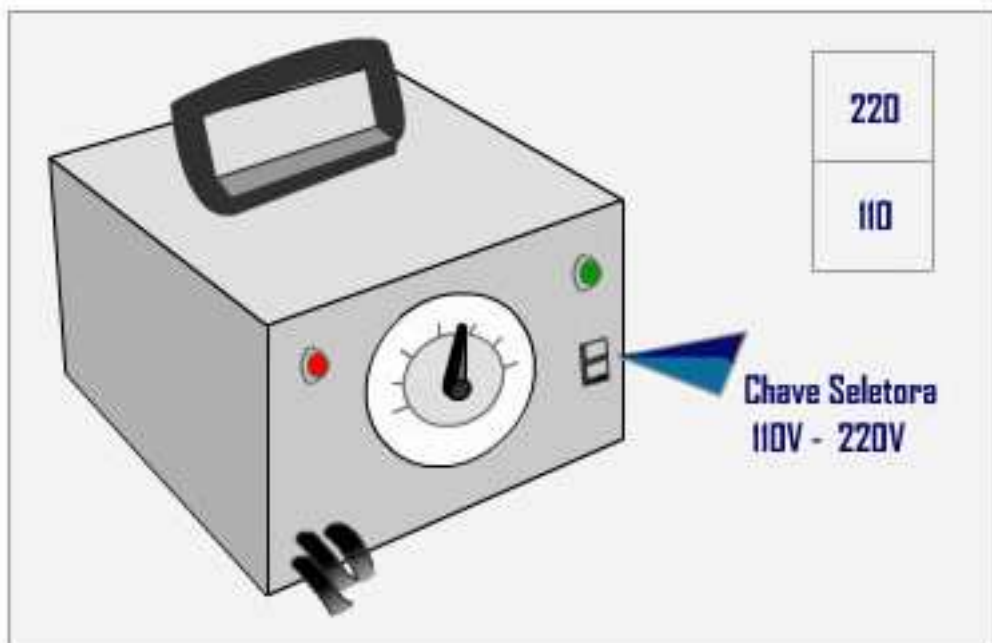
Conteúdo: 1 (um) aparelho para frisar borracha
1 (uma) chave allen 3 mm
3 (três) lâminas para teste
1 (um) um manual de operação e garantia

O Frizador é o único com sete posições de regulagem de temperatura, fio mais flexível, pistola em ABS, mais anatômica e resistente.

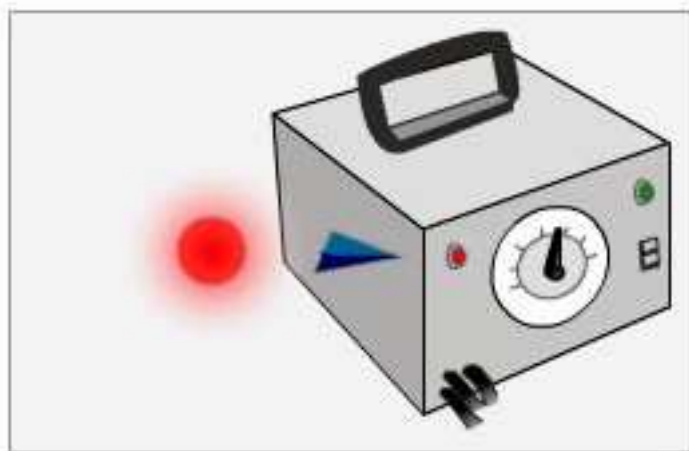
FUNCIÓNAMENTO:

O frizador já vem pronto para ser usado, basta apenas conectar a uma tomada.

Verifique se a tensão é compatível com a chave comutadora 110V ou 220V que se encontra na parte frontal do painel .

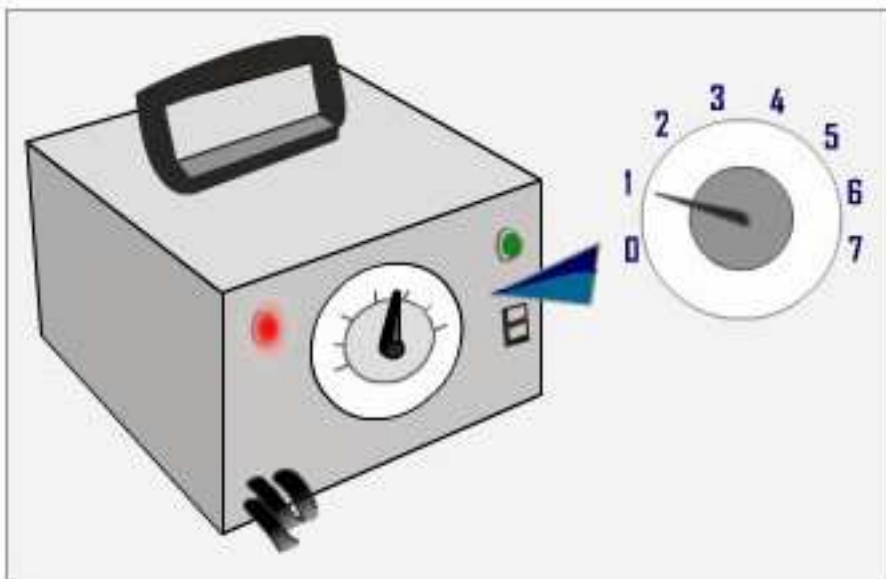


Ao efetuar esta operação acenderá uma luz (vermelha) à esquerda do painel, indicando que o frizador está ligado.

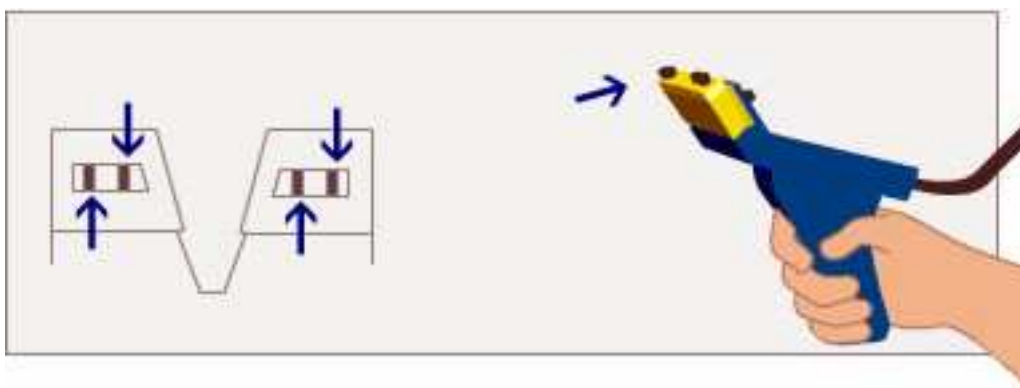


Ao tirar a chave seletora da posição (0) zero ele estará pronto para ser usado. A temperatura a ser usada dependerá diretamente do tipo de borracha a ser frisada e da pratica do operador.

Quanto mais dura for a borracha maior será a temperatura selecionada, para o usuário iniciante ou para aquele que não esteja acostumado, recomenda-se uma temperatura mais baixa, pois seu sistema de aquecimento é muito rápido.



TROCA DAS LÂMINAS : Nunca troque a lâmina com o aparelho ligado, e somente com ele na posição zero. Solte os parafusos da parte frontal, sem retirar o parafuso, apenas libere a lâmina. A ponteira foi desenvolvida para fixar todos os modelos e tamanhos das lâminas. Dois canais de fixação para tamanhos diferentes: canal interno 1-2-3-3,5 e canal externo 4-5-6



GARANTIA: 120 dias qualquer defeito de fabricação.

Uso inadequado não está garantido.

É necessário que o cartão de garantia esteja devidamente preenchido e carimbado pelo revendedor.

Equipocenter
Tudo para auto center
www.equipocenter.com.br